Fundacio Espurna

Revista Espurna. Enero-Febrero 2012. Número 10

FIESTA DE CARNAVAL!!

Por Alba Creix y Vicente Romance - 20/02/2012

El viernes 17 **celebramos la Fiesta del Carnaval!** A las 11.00h, **nos pusimos los pijamas pero no nos fuimos a dormir**, trabajamos hasta la hora de comer. Bueno algunos se quedaron **dormidos en el Taller!!** Después **nos maquillamos** con coloretes rojos y pequitas, nos hicimos **coletas**, nos cardamos el pelo,.. A las 15.00h fuimos todos a la **terraza de Pellers** a seguir con la fiesta. **Bailamos** toda la tarde y **nos hicimos muchas fotos con las camas** que nuestros compañeros del Centro de Día y del taller de Educativa habían preparado. Nuestros compañeros del Pcpi de Cocina prepararon una **deliciosa merendola** y terminamos la fiesta merendando todos juntos **chocolate calentito, cocas dulces y pan quemado! Lo pasamos en grande!!**

DECORANDO LA TIENDA PARA SAN VALENTIN!!

Por Mercedes Muñoz y Enrique Pérez - 14/02/2012

Un grupo del Centro de Día y del **Centro Ocupacional** hemos confeccionado **corazones rojos de cartulina** para decorar la tienda con motivo de la celebración de San Valentín. También **hemos hecho tiras de corazones con lana y cartulina. ¡Mirad lo bonita que ha quedado!** Además, informaros de que hemos elaborado nuevos productos ideales para regalar en San Valentín! **OS DESEAMOS UN FELIZ DÍA DE SAN VALENTIN!**

Fundación Espurna
Calle San Ramón, 4
46702, Gandía (Valencia)
Teléfono: 96.296.51.55
Fax: 96.296.58.64
Correo electrónico
espurna@espurna.org
Página web
www.espurna.org

COORDINACIÓN
Camino Moragues, Amparo Sanfélix

REDACTORES
Jose Miguel Aguado, Crístian Ariel Simó, Jose Ubaldo Balbastre, Carlos Benimeli, Paco Borras, Loli Cano, Dolores Carpintero, Alba Creix, Nydia Empar Damia, Alberto Encinas , Marisa Fernandez, Alicia Fluixá, Miguel Frutos, Raúl Gallego, Jose Galvez, Borja Garcia, Flor de Lis Garrido, Marta Gilabert, Jose Vicente Gomar, Ana Mª Gonzalez, Jose Hernández, Jose Jimenez, Verónica Mancha, Jose Martínez, Laura Martínez, Mercedes Muñoz, Carla Nácher, Rafa Peiró, Enrique Pérez, Sonia Perez, Natali Rebelo, Ángeles Reyes, Vicente Romance, Ivan Sabater, Katia Sancho, David Sancho, Marta Sancho, Inés Segura, Steven Tardío, Agustí Tormo, Yolando Vicens, Omar Waryagal

MAQUETACIÓN
Jacobo Roda

TODAS ESTAS NOTICIAS Y ALGUNAS MÁS LAS PODEIS VER AMPLIADAS Y CON MUCHAS FOTOS EN NUESTRA PÁGINA WEB www.espurna.org

REALIZANDO MENINAS DE BARRO

Por Borja Garcia Sayas

El grupo del **Pcpi de cerámica** estamos haciendo meninas de barro.

Lo primero que realizamos es la **plancha de barro**, a continuación recortamos la plancha en forma de menina. Después **dibujamos con el punzón** los detalles de la menina: el pelo, el vestido...

Hacemos churros de barro muy finos y con los churros cubrimos los detalles que anteriormente hemos dibujado.

Pinchamos con un punzón en el vestido de la menina para hacer **flores y motivos decorativos.**

Ahora solo nos falta secarlas en el horno.

HEMOS EMPEZADO A PREPARAR LAS BANDERAS PARA LAS FALLAS!!

Por Carles Benimeli y Paco Borrás
07/02/2012

Esta semana hemos empezado a preparar las banderas para decorar nuestras calles en fallas. Os vamos a explicar como lo realizamos: Dos compañeros se colocan sentados en una silla, delante de ellos ponen otra silla para aguantar las banderas. Cada uno tiene su **rollo de hilo que se engancha a una aguja**. Atamos el hilo a la aguja y el compañero que esta sentado va **metiendo las 10 banderas al hilo**, mientras que los otros compañeros **las van pasando hasta el final del pasillo**, donde termina el hilo, dejando una medida de un metro entre bandera y bandera. Nuestra monitora Trini y otro compañero van **grapando**. Cuando ya están grapadas las 10, se **corta el hilo** y entre 2 chavales **recogen la hilera**. Luego las **enrollamos, ponemos una goma y a la caja! Nos lo pasamos bien trabajando en equipo!** Es una gran motivación saber que nuestras banderas son las que en Fallas adornarán las calles de Gandía.

JUGANDO Y APRENDIENDO EN EL ORDENADOR!!

Por Omar Waryaga - 15/02/2012

Hola, **soy Omar!** De nuevo estoy aquí otro miércoles **aprendiendo cosas nuevas.** Os voy a contar lo que he trabajado hoy en el **aula del Pcpi.** He estado jugando con el **ordenador** a unos **juegos del programa Ubuntu** que se llaman **Gcompris.** El primer juego que he hecho ha sido de hacer diferentes **puzzles de cuadros de pintores** como Vincent Van Gogh, Cassatt... En el segundo juego he

movido **rectángulos de letras y colores** para **ordenarlos** de la misma forma que el modelo. A medida que iba superando pantallas el juego se iba complicando, apareciendo cada vez mas rectángulos. El tercer juego ha sido el **tangram**, parecido a un puzzle, pero con figuras: triángulos, cuadrados, rectángulos... En todos ellos he trabajo mucho el **manejo y control del ratón**, trabajando la memoria y la atención. **Me he divertido mucho**, el juego que más me ha gustado ha sido el tercero.



CORAZONES RELLENOS DE CRISTAL!!

Por David Sancho - 15/02/2012

Esta semana en el **Pcpi de cerámica** hemos estado haciendo **corazones rellenos de cristal.** Primero realizamos una **plancha de barro**, y de ella **recortamos con la "puncheta"** la forma de corazón. La **moldeamos** hasta lograr la forma adecuada para poder ser rellenada de vidrio, y la dejamos secar. Rompemos una botella de cristal con un martillo y añadimos los **trozos de cristal** a los corazones. Luego los introducimos dentro del **horno** a temperatura alta , a mil dos cientos grados, para que se cueza bien. Una vez **enfriado** el horno están **listos** para su venta!! **Disfrutamos mucho moldeando y creando en nuestro taller de cerámica!**

NUEVO TALLER: DOBLAMOS Y EMPAQUETAMOS SÁBANAS

Por Miguel Frutos - 22/02/2012

Tenemos un nuevo trabajo: **doblar y empaquetar las sábanas de la empresa Mila Rosa de Ontinyent.** Os vamos a exlpicar cómo realizamos el trabajo: Primero sacamos las sábanas de la caja, **quitamos el cartón del interior, las desdoblamos y las volvemos a doblar en el otro sentido**. Después extendemos las sábanas, unimos las costuras de las gomas,**hacemos un par de pliegues a lo largo de la sabana y ayudados por un cartón tomamos la anchura adecuada para que quede en la bolsa. Luego doblamos las 2 mitades y enrollamos la sabana.** Rodeamos la sábana enrollada con la etiqueta de la empresa y le ponemos un poco de celo para sujetarla bien. **Luego embolsamos las sábanas y cerramos la bolsa**. Por ultimo, colocamos la etiqueta de código de barras y encajamos las sábanas empaquetadas.

GALLETAS DE MANTEQUILLA DANESAS IAN STEVEN

Por Ian Steven

INGREDIENTES

- 165g de mantequilla
- 50g de almendras peladas y molidas
- 250g de harina
- 110g de azúcar
- 1/2 huevo

ELABORACIÓN

Cortar la mantequilla en trocitos pequeños e integrarla a la harina con las almendras. Agregarle el huevo y el azúcar y amasar rápidamente. Colocar la bola de masa en la nevera durante 1/2 hora. Encender el horno a 200º. Hacer bolitas y aplástarlas en círculos de 4 a 5cm de diámetro y 1cm de espesor. Usar un molde en forma de corazón. Ponerlas en el horno 7 o 10 minutos y listo!

EL CENTRO DE DIA REALIZAMOS ACTIVIDADES DE LA VIDA DIARIA

Por Marta Gilabert y Natali Rebelo 01/02/2012

Todos los días los compañeros del Centro de Día realizamos Actividades de la Vida Diaria (AVD'S) que nos ayudan a aprender hábitos de la vida cotidiana y a ser mas responsables y ordenados. Cada día **preparamos las mesas** del comedor para el resto de nuestros compañeros. Y nos encargamos de mantenerlo limpio. También **ponemos la lavadora, tendemos la ropa, la doblamos y la guardamos. Disfrutamos mucho con estas tareas.**

EL CENTRO DE DÍA ESTÁ LLENO DE CREATIVIDAD

Por Alberto Encinas y José Vicente Gomar – 08/02/2012

El Centro de Día ya nos hemos puesto manos a la obra con la preparación de la escenografía, del próximo festival. Entre otras muchas cosas hemos recortado, pintado y decorado: un televisor, una lavadora, dos soles, estrellas y hasta un ascensor. **¡Todo esta quedando muy bonito y colorido!** Los materiales que solemos utilizar para esto son entre otros, cartón, pinturas, pinceles, tijeras, purpurina,etc. Y por ahora lo sentimos pero no podemos desvelaros más información, ya que nos encantaría sorprenderos en el festival!! **Además ahora con la llegada de San Valentín estamos preparando unos corazones muy originales hechos con alambre y lana y otros de cartón para decorar la tienda y el taller. Nos esforzamos mucho en que todo salga bien y lo más importante es que disfrutamos creándolo.**

LOS COMPAÑEROS DEL CENTRO DE DÍA SOMOS UNOS GRANDES CHEFS

Por Natali Rebero – 21/02/2012

Esta mañana los compañeros del Centro de Día hemos preparado el almuerzo de los profesionales del centro: bocadillos de jamón con tomate.

Nos hemos lavado las manos y hemos buscado los ingredientes necesarios: pan, jamón serrano, tomate, aceite y sal.

Primero **hemos lavado los tomates y seguidamente los hemos rayado con el rayador.** Después hemos añadido aceite y sal. Hemos cortado el pan y los hemos rellenado de esta mezcla con una cucharita.

A continuación hemos puesto las lonchas de jamón serrano. Finalmente, **hemos lavado los utensilios de cocina y hemos repartido a cada profesional su bocata.** Estamos muy contentos con nuestro trabajo ya que hemos elaborado unos bocadillos deliciosos. **¡Cada vez somos mejores de chefs!**

VAMOS A LAS HOGUERAS DE SANT ANTONI EN CANALS

Por Alba Creix y Carla Nácher

El jueves día 12 de enero nos fuimos las compañeras de Cresol, las chicas de Ponent y también vinieron Tito y Cuca. **Cogimos las furgonetas y fuimos a Canals**, el pueblo de Cristina, una de las monitoras de pisos.

Al llegar **visitamos el árbol de la Lloca** que fue plantado a principios del siglo XX. Tenía un tronco muy grueso. Después dimos una vuelta por el pueblo. De camino vimos un estudio fotográfico dónde habían fotos de las falleras del pueblo. Pasamos por el Ayuntamiento, era muy grande y tenía tres banderas en el balcón. Después **fuimos a ver la hoguera**, era muy grande y alta **dimos las tres vueltas y pedimos un deseo**. Al lado había un bar y paramos a tomarnos un café, empezamos a contarnos chistes. Más tarde cenamos en un parque que había cerca de allí, después de cenar cogimos las furgonetas y volvimos a Gandia. Fue una tarde estupenda.



UNA CENA PARA CHUPARSE LOS DEDOS!!

Por Jose Jimenez y Borja Garcia
02/02/2012

Somos Borja Garcia y José Jiménez y vivimos en Xaloc en el edificio "Rosa dels Vents" con nuestros compañeros Nando Garcia y Miguel Frutos. Os vamos a contar la cena de ayer. Todos los días cocinamos y **disfrutamos de la cocina.** Ayer innovamos con una **receta súper fácil**. Hicimos **hojaldres de pescado con cebollita caramelizada y queso de cabra.** Los ingredientes que hemos utilizado son los siguientes: azúcar, 2 cebollas, pescado (merluza o algo similar), hojaldritos individuales, queso de cabra y un poquito de aceite y sal. La hemos preparado así: Hemos cogido el pescado que cocinamos el día anterior, y lo hemos deshecho a trocitos. Por otra parte hemos troceamos la cebolla y la hemos puesto en una sartén con bastante azúcar. "Quant més sucre més dolç." Después hemos troceado el queso de cabra y hemos rellenado los hojaldritos con pescado y por encima le hemos puesto la cebollita y el queso. A continuación, los ordenamos en una bandeja del horno y los introducimos en el horno precalentado a 180ºC. Esperamos hasta que el queso este totalmente gratinado y listo!!! Podéis acompañar los hojaldres con un salteado de verduras… queda riquisimo!!

¡PREPARAMOS LAS MALETAS EN VIVIENDAS!

Por Marta N. y Flor de Lis
09/02/2012

La semana pasada **estuvimos preparando las maletas para el viaje a la nieve.** Marta N. y yo, Flor de Lis, somos dos compañeras del piso de Tramuntana que nos hemos ido a pasar una semana a Candanchú y tanto Katia como Enri nos ayudaron con los preparativos intentando colarse en las maletas. **Pasamos un momento muy divertido y nos hicimos muchas fotos!!** Estamos disfrutando **mucho del viaje esquiando, haciendo raquetas y realizando excursiones y un montón de actividades.** Nuestros compañeros Borja y Miguel os quieren contar una cosa: Hola, **este viernes algunos de nosotros nos vamos a**

pasar el fin de semana en Moraira, a si que esta tarde vamos a preparar la maletas. Ya somos unos expertos en la materia y seguro que las preparamos en un periquete y con mucha ilusión del campamento.

DISFRUTANDO CON TRÉBOL!!

Por Jose Galvez y Jose Ubaldo 16/02/2012

Hola!!! Somos los **chicos del piso de Garbi**: Jose Galvez, Jose Ubaldo, Miguel Salazar y David Gómez. En las viviendas durante las tardes hacemos un montón de cosas, además de nuestras tareas diarias del hogar, también **compartimos una tarea más con nuestro perro Trébol!** Tenemos unas obligaciones con él, entre las que están **atender sus necesidades, darle de comer, ducharlo, sacarlo a pasear, a jugar**, como es un animal joven necesita correr un montón, así que **lo llevamos al río para que disfrute!!** También colaboramos en la limpieza de nuestras calles recogiendo sus necesidades con bolsas de plástico que luego tiramos al contenedor para que se mantenga todo limpio. En cuanto al cuidado de donde reside Trébol, mantenemos su lugar limpio, **le ponemos el agua** necesaria para que pueda beber y **revisamos** que sus **cuencos de comida** y agua estén en buenas condiciones. Esta semana se encuentra malo y le hemos tenido que llevar al **veterinario**, estaba mal del estómago y le estamos dando medicamentos y una dieta especial para se recupere. **Disfrutamos un montón con él, le queremos mucho!!!**

LAS CHICAS DE CRESOL VAMOS A COMPRAR A LA CARNICERIA!

Por Alba Creix, Loli Cano y Marisa Fernández - 24/02/2012

Los lunes hacemos el menú entre todas para saber lo que comemos durante la semana. Vemos lo que nos hace falta de la carnicería, revisamos el congelador para ver si tenemos que comprar y hacemos una lista.

Cogemos el carro y unas cuantas bolsas para que nos pongan la carne dentro. Al salir del piso pasamos por la calle Pellers, y al llegar a la Iglesia nos paramos a **reciclar los envases de cartón vidrio y plástico**. Atravesamos también la calle Mayor hasta llegar a la **carnicería** que está en la plaza de la Renfe.

Al llegar le pedimos al chico lo que queremos, nos lo va poniendo en bolsas y las guardamos en el carro. Salimos de la carnicería y pasamos por la **frutería** a coger un poco de fruta y verdura, así aprovechamos el viaje. Al llegar al piso nos ponemos a hacer la cena, y congelamos la carne que vamos a utilizar otro día.

¡¡DISFRUTAMOS SALIENDO A COMPRAR!!

PARTIDO DE FÚTBOL 2º DIVISIÓN EN MASANASA!!

Por Cristian Ariel Simó

El martes 14 fuimos ido a jugar un partido de fútbol de segunda división en Masanasa. Hemos ido Borja, Juanjo, Sergio, Svetos, Santi y yo. Jugamos dos partidos, el de ida y el de vuelta, contra el Centro Ocupacional Marqués de dos Aguas. En el primero quedamos 0-4 y en el segundo 0-1. Estamos muy contentos por haber jugado muy bien en equipo y haber ganado! Nuestro entrenador Santi Roca nos ha felicitado!

EL CEE JUGÓ AYER EN BURJASSOT!!

Por Jose Martínez y Raúl Gallego
15/02/2012

El martes 14, el equipo del Centro Especial de Empleo formado por: Ximo Cerdá, Raúl Bonilla, Tomás León, Miguel Frutos, José Gálvez, David Adalid, Damian Climent, Quique Nacher y Miguel Flores jugó un **partido de fútbol contra el Aderes** en el pabellón municipal de **Burjassot.** Jose Martinez, Miguel Salazar y yo, Bululu fuimos a animar a nuestros compañeros. Mis funciones son las de "Espardeñeta", cuido a los jugadores, les doy el agua, les entrego las chaquetas, hago las fotos y me encargo del ordenador. Luis y Jordi son los **entrenadores**. Vino a vernos Alfredo Dolç, nuestro monitor de Pincasa. Empezaron con un **duro calentamiento**, hicieron estiramientos, pases de pelota y tiros a portería. Antes de comenzar el arbitro nos hizo la **foto para el recuerdo**. Y al momento empezó el partido. El Aderes entró dominando, metiéndonos un par de goles. Al instante nos pusimos las pilas quedando **empatados en la primera parte**. Tomás y David fueron los goleadores. Como no, siempre tenemos alguna anécdota que contar!! Al final de la primera parte los entrenadores hicieron calentar a Bonilla, fue pisar el campo y el arbitro pitar!! Todos nos partimos de risa!! En la segunda parte nos marcaron dos goles más. En el descanso los entrenadores les dieron caña y terminaron el partido logrando empatar quedando 4-4. En esta ocasión los goles fueron de Frutos y otro de Tomás

Fue un partido emocionante, hubieron momentos de gran tensión! Nuestro portero Ximo hizo buenas paradas salvándonos "el pellejo"!!

LAS SESIONES DE ENTRENAMIENTO DE PELOTA!!!

Por David Sancho y Borja Garcia
21/02/2012

Esta mañana como cada Martes, el equipo de pelota valenciana de la Fundación nos hemos ido a entrenar al Trinquet de Bellreguard.

La **sesión de entrenamiento** comienza con un **copioso almuerzo** que nos sirve Toni el del bar del trinquet.

Olivas, "ditets", adobados en vinagre y cacahuetes acompañan a nuestros almuerzos, que muchos de nosotros redondeamos con un café con leche, bombón o cortado de la cafetera del bar.

No podemos olvidarnos de las deliciosas tostadas con tomate que algunos de nosotros nos pedimos.

Todo un **"específico calentamiento"** para el posterior entrene.

Nos encanta reunirnos, pegarnos unas risas y disfrutar de este momento!!

La verdad que es todo un misterio saber como nos podemos mover tan bien después y hacer tantas buenas jugadas!!

PARTIDO DE FÚTBOL 3º DIVISIÓN EN VALENCIA!

Por Jose Miguel Aguado
22/02/2012

El lunes 21 el equipo de fútbol de tercera división formado por: Pedro Cortes, Agustí Tormos, Jose Ubaldo Balbastre, Domingo Conca, Antonio Vicente Martínez y yo, nos fuimos a Valencia a jugar un partido contra el Centro Ocupacional La Torre. Ganamos! El resultado fue **1-3** La Torre nos metió un gol y nosotros metimos tres goles. Los goleadores fueron: Jose Ubaldo y Domingo Conca.

SEMANA BLANCA EN CANDANCHÚ

Por Agustí Tormo y Laura Martínez

El domingo 5 de Febrero a las 8:30h salimos desde Gandía dirección Candanchú. Un año más disfrutamos de una **semana blanca**. **Este año hemos ido** un grupo de 14 compañeros acompañados : Ana Adrover, Rafa Airós, Bruno Bach, MªJose Dorta, Jesús Ferrer, Marta Gadea, Isabel Mª , Flor de Lis, Kiko Gomaris, Laura Martínez, Marta Nieder, Raúl Ruiz, Iván Sabater y Agustín Tormos. Nos acompañan 4 monitores : Isa, Lluís, Joana y Zaida!!! **Nos dividimos en tres grupos, unos hacían raquetas , otros alpino y otros esquí nórdico.** El día que hizo mucha ventisca hicimos una excusión por el casco antiguo de Jaca. También hicimos muchos juegos en las pistas **y nos tiramos por las colchonetas y jugamos con un dado gigante**. Merendamos una tarde chocolatá e hicimos una fiesta de disfraces. **El último día nos vestimos de fiesta para la entrega de premios.**

VAMOS DE SENDERISMO A CARCAIXENT

Por Flor de Lis Garrido
23/02/2012

El miércoles 22 fuimos un grupo de compañeros: Pedro Fernández, Sonia Pérez, Pedro Cortés, Jose Ubaldo, Cuca Cano, Vicente Millet y yo, acompañados de los monitores Ricardo y Alba **a realizar una ruta de senderismo en Carcaixent organizada por COPAVA con otros C.Ocupacionales**. Al llegar, almorzamos para coger energías. Caminamos durante 10 km por el agradable paisaje de la montaña. **Disfrutamos de los bosques, de la maravillosa naturaleza y de un clima muy agradable.** Durante el camino pudimos ver las maravillosas vistas: el pueblo, el mar... También vimos una Iglesia y trampas para animales de madera. Cuando terminamos, descansamos y **luego decidimos continuar caminado unos kilómetros más**. Nos hicimos muchas fotos. **Nos reunimos con los demás compañeros de otros centros y comimos de picnic** en el polideportivo de Carcaixent. Fue genial!

PARTIDO DE BALONCESTO DE 3º DIVISIÓN

Por David Sancho y Borja García
23/02/2012

El jueves 23 el equipo de **3ª división de baloncesto de Espurna** formado por Jose Miguel Aguado,Agustí Tormo, Iván Sabater, Santi Moscardó, Pepe Ximo, Pedro Fernández,Jose Hernandez, Antonio Vicente Martínez **hemos jugado en el pabellón del Raval contra la Ribera de Alzira y ha ganado la Ribera de Alzira**. El resultado ha sido 14 - 18. **Felicitamos a los ganadores.**

¡SOMOS DETECTIVES POR UN DIA!

Por Carla Nácher

El jueves 12 de enero del 2012 por la tarde, un grupo de extralaborales, fuimos a la biblioteca de Beniopa participar en un **taller de detectives de Biblioteca**. Una mujer detective nos explicó los elementos imprescindibles para investigar un caso: **Una pipa, un gorra, una lupa y muchos libros.** Nuestro objetivo era **buscar las pistas necesarias en los libros para resolver un enigma.** Si lo resolvíamos encontraríamos el lugar donde estaba un bomba que teníamos que desactivar. A través de preguntas sobre libros pudimos, entre todos, resolver el misterio y encontramos la bomba que estaba en la estantería de los dinosaurios y plantas. **¡¡La desactivamos en el último momento!!** Nos gustó mucho está actividad y hemos aprendido a diferenciar los distintos temas en los que se puede clasificar las estanterías de una biblioteca.

VISITAMOS LA EXPOSICIÓN DE TRENES EN MINIATURA Y JUGUETES DE COLECCIÓN DE ENRIQUE

Por Nydia Empar

El miércoles 18, fuimos por la mañana, un grupo del Centro Ocupacional y del Centro de Día a la sala Espai D'Art, a visitar la exposición de **Trenes en miniatura y juguetes de colección.** Se trata de la colección privada de Enrique Azara de más de 1000 piezas de colección. **Vimos trenes, coches, aviones, autobuses y bicicletas de juguete.** También había elementos de la feria: una noria, un tío vivo y atracciones muy bonitas que giraban y hacían luces. Además **disfrutamos de objetos de colección relacionadas con el mundo del tren y el modelismo ferroviario.** Por la tarde otro grupo de extralaborales pudo disfrutar también de esta preciosa exposición. Y el viernes 20, hemos ido a verla el Pcpi. Nos ha gustado muchísimo, Enrique nos lo ha explicado todo muy bien!

EXPOSICIÓN "ULLS DE MUSSOL" EN BENIRREDRÁ

Por Sonia Pérez

Fuimos los días 24 y 25 de Enero dos grupos de extralaborales **a la exposición de la Asociación de pintura "ULLS DE MUSSOL"** a la que pertenece nuestra monitora de pintura Toñi. La exposición **estuvo expuesta en la sala de cultura en el Ayuntamiento de Benirredrá hasta el domingo de esa semana.** Toñi **nos enseñó algunas de sus obras y las diferentes técnicas en las que estaban realizadas.** Además nos explicó el significado de los cuadros. Toñi nos presentó a su compañero Josep que también participa en esta Asociación y estuvimos hablando con él. Por último, **conocimos a la Alcaldesa de Benirredrá Dolores Cardona y nos hicimos fotos todos juntos.** Aprendimos muchas cosas sobre pintura y nos lo pasamos muy bien.

EXCURSIÓN AL PORRAT DE POTRIES!!!

Por José Hernández

El viernes 3 de Febrero nos fuimos un grupo del C.Ocupacional, un grupo del C.Día y un grupo del Pcpi **de excursión a Potries!!!** Salió un día soleado con frío pero estupendo para caminar!!! Hicimos **una parada para almorzar** en la plaza del Ayuntamiento de **Beniarjó** sobre las 10:45h y

continuamos nuestra caminata por caminos de naranjos. Al llegar al pueblo acudimos al Ayuntamiento donde nos distribuimos en **dos grupos**. Un grupo se fue a la Iglesia a pasarse el **tradicional "Hueso de San Blai"**. Nos dieron un **"Panet Beneit"** a cada uno. El otro grupo vio una **Exposición de fotos y otra de antiguas herramientas de trabajo** en el Ayuntamiento. ¡Después **nos juntamos todos en la feria!** Disfrutamos subiendo a los coches de choque, a la olla cachonda y al saltamontes. Los que no quisieron subir a ninguna atracción se fueron a **dar un paseo y a comprar dulces tradicionales del Porrat.** Después comimos de **picnic** todos juntos en el **parque.** Al terminar, iniciamos el **camino de regreso.** Hicimos un pequeño descanso en Beniarjó, donde se quedaron los compañeros de la Ruta de las 16:30h. Los demás continuamos hasta llegar al Centro. **Fue un día muy completo no los pasamos muy bien todos!!!**

VISITAMOS LA EXPOSICIÓN: "FUNCIÓN DE MAGIA EN HAITÍ"

Por Alicia Fluixá - 09/02/2012

Ayer martes 7, un grupo de extralaborales fuimos al claustro de la Biblioteca Central de Gandia a visitar la exposición "Función de Magia en Haiti" organizada por Cruz Roja. Tres voluntarios de la Cruz Roja nos explicaron a través de posters, vídeos y fotografías las recursos de ayuda que Cruz Roja ha desarrollado en Haití desde el 12 de enero de 2010. **Aprendimos cómo Cruz Roja distribuye agua y alimentos a los habitantes de Haití**. También **nos explicaron que por medio de la magia los voluntarios hacen sonreír a los niños de allí.** Nos enseñaron un baúl de ayuda humanitaria y jugamos con un tablón gigante de fotos y conceptos sobre las acciones de ayuda en Haití. Por último, **los voluntarios nos invitaron a firmar en el libro de visitas.** Nos gustó mucho la exposición y aprendimos muchas cosas.

VISITAMOS DOS EXPOSICIÓNES: ARARAT Y XXX CONCURSO DE FOTOGRAFÍAS

Por Yolanda Vicens

El miércoles 22 **los compañeros de las actividades extralaborales fuimos a visitar 2 exposiciones**. Primero merendamos en la plaza del Prado todos juntos.

Después **fuimos paseando hasta la sala Coll Alas a la ver la exposición Ararat.**

La exposición Ararat de Daniel Garcia tiene ilustraciones muy bonitas de paisajes, de la naturaleza, de fantasía... Nos gustaron las obras mucho porque eran un poco estrambóticas y divertidas.

Después **fuimos a la Casa de la Cultura a visitar la exposición XXX Concurs nacional de fotografía organizado por la Junta Major de Germandats de la Semana Santa de Gandia**. La exposición formada por un total de 55 fotografías relacionadas en la Semana Santa y también de temática libre. A través de las fotografías podemos entender esta celebración en diferentes poblaciones del territorio español.

A las 19.00h regresamos a la puerta de Pellers.

¡Ha sido una tarde muy interesante!

DISFRUTANDO DE NUESTROS FINES DE SEMANA

Carrera solidaria "Tots amb Alex"

Cumpleaños

Chirigotas y pasacalle

Paseos en carro

Porrats

Campamentos

Caminatas de senderismo

Rutas en bici

"Día del árbol"

Animando al equipo de baloncesto Ros Casares

Comilonas en la montaña

NUESTRAS NAVIDADES

Visita de los Reyes Magos



Cabalgata

Carta a los pajes

Campamento de Nochevieja

Festival "Llum de Nadal"

Cena de Navidad

Cantando Villancicos

Ganador de nuestra rifa

Regalando ilusiones

SI TIENEN DIFICULTAD PARA VER LAS NOTICIAS DETALLADAS DESDE NUESTRA WEB www.espurna.org. NO DUDEN EN PONERSE EN CONTACTO CON NOSOTROS, YA QUE LES PODEMOS FALICITAR LAS NOTICIAS AMPLIADAS Y MAS FOTOS

La botiga d'Espurna

Posacafeteras, ceniceros, platos de cristal, abanicos...

Meninas y falleras de trencadís y cartón

Regalos personalizados para bodas, bautizos y comuniones

C/Pellers, 81 - Tel. 96 296 5155 Fax. 96 296 58 64

46702 GANDIA